

Utilisation du Plan d'actions

« Déclaration de sinistre

Pour simplifier les échanges entre les établissements et les différents services de la DASCO, le portail des collèges de Paris offre la possibilité d'utiliser des plans d'actions.

Ces plans d'actions se présentent sous la forme de fiches/formulaires, et permettent d'assurer un suivi complet d'un dossier, avec un processus d'actions à entreprendre sur une fiche jusqu'à sa clôture.

L'historique d'une fiche est consultable à tout moment, et les fiches en ligne ne concernent que l'établissement de rattachement.

Une vingtaine de plans d'actions vont être mis en ligne prochainement. Ils feront l'objet d'une communication lors de leur ouverture.

« Déclaration de sinistre

Concernant ce plan d'action, le collège est toujours l'émetteur des fiches de suivi.

Depuis la rubrique « Moyens et Bâtiments » choisir « Traitement des sinistres » ouvrir le plan d'action

The screenshot shows the Collège de Paris portal interface. At the top, there is a header with the logo, a search bar, and a 'Me déconnecter' link. Below the header is a navigation bar with five tabs: 'La DASCO et vous', 'Moyens et bâtiments', 'Personnels', 'Actions éducatives', and 'Restauration'. The 'Moyens et bâtiments' tab is selected. Below the navigation bar is a row of images representing different school activities. Below the images is a breadcrumb trail: 'Vous êtes ici: [accueil](#) > [Moyens et bâtiments](#) > [Traitements des sinistres](#)'. The 'Traitements des sinistres' link is circled in red. Below the breadcrumb trail is a section titled '●●●●● Traitement des sinistres'. Under this title is a sub-section 'Définition' which contains text explaining the definition of a 'sinistre' (disaster) and the types of damages covered. To the right of the definition is a blue box titled 'A télécharger' containing a link to 'Déclaration de sinistre - Formulaire' (26 Ko). Below this is a grey box titled 'Plan d'action Sinistre' containing a link 'Accédez à la Déclaration de sinistre', which is also circled in red.

Collèges de Paris

Recherche ok

Me déconnecter

La DASCO et vous Moyens et bâtiments Personnels Actions éducatives Restauration

Vous êtes ici: [accueil](#) > [Moyens et bâtiments](#) > [Traitements des sinistres](#)

●●●●● Traitement des sinistres

Définition

Par « sinistre », on entend tout événement ayant occasionné directement ou indirectement des dommages immobiliers, mobiliers ou physiques, qui devront donner lieu à une réparation matérielle (travaux) ou pécuniaire (indemnisation).

Ces dommages peuvent concerner le patrimoine de la collectivité (immeuble), celui de l'EPL (biens meubles), des biens privés (dans les logements de fonction) ou des personnes physiques (membres de la communauté scolaire, visiteurs, tiers) ayant subi des blessures et traumatismes divers.

A télécharger

Déclaration de sinistre - Formulaire
26 Ko

Plan d'action Sinistre

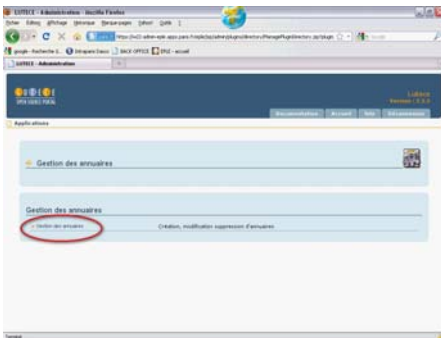
Accédez à la Déclaration de sinistre

Lors de votre premier accès à ce plan d'action, les écrans suivants apparaîtront :

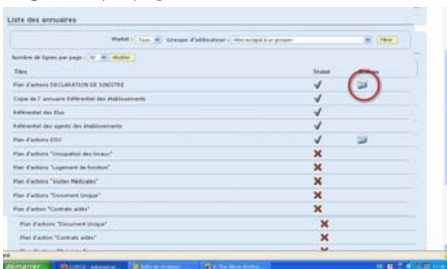
ECRAN N°1



ECRAN N°2



ECRAN N°3



Lors des accès suivants, l'écran suivant apparaît :

A ce niveau vous visualisez l'état d'avancement de chaque fiche, ainsi que les actions possibles sur celle-ci

Nous allons créer une nouvelle fiche (**cette action est possible seulement pour l'établissement !**)

Résultat de la recherche

Nombre de lignes par page : 50

Numéro de la demande	Etablissements	Type de sinistre	Urgence	Etat	Actions
----------------------	----------------	------------------	---------	------	---------

Nouvelle fiche vierge ;; Saisir les éléments nécessaires au traitement, puis « Enregistrer » : (exemple ci-dessous)

» Gestion des annuaires > Création d'une fiche

Création d'une fiche: 'Plan d'actions DECLARATION DE SINISTRE'

Numéro de la demande * : 2

Date de la demande * : 18/03/2010

Etablissements : PAUL VERLAINE

Date du sinistre * : 02/03/2010

Type de sinistre : Dommages mobiliers

Urgence * : Important

Localisation * : test ?

P.V. de constatation :

Renseignements complémentaires

Les dommages sont consécutifs à une effraction ? : ☐ Oui ☒ Non

Les dommages peuvent impliquer la responsabilité de la collectivité au titre de l'entretien des bâtiments ? : ☐ Oui ☒ Non

Les dommages peuvent impliquer la responsabilité de la collectivité au titre de ses agents ? : ☐ Oui ☒ Non

Les dommages peuvent impliquer la responsabilité de l'Etat ? : ☐ Oui ☒ Non

Des tiers à l'établissement sont impliqués (acteurs ou victimes) ? : ☐ Oui ☒ Non

Une plainte a été déposée par l'établissement ? : ☐ Oui ☒ Non

Une plainte a été déposée par un parent d'élève ou un élève majeur ? : ☐ Oui ☒ Non

Une plainte a été déposée par un tiers ? : ☐ Oui ☒ Non

Circonstances et précisions sur le sinistre : ?

Témoins : ?






Nom et adresse des tiers impliqués dans le sinistre :

Si des déclarations ont été faites auprès d'assureurs, préciser par qui et à quelles sociétés d'assurance :

Autres précisions : ?

Nom et qualité du déclarant : test






La nouvelle fiche apparaît comme non traité :

Résultat de la recherche					
Nombre de lignes par page : 50 Modifier					
Numéro de la demande	Etablissements	Type de sinistre	Urgence	Etat	Actions
2	PAUL VERLAINE	Dommages mobiliers	Important	Non traité	    

Plusieurs actions sont possibles sur cette fiche :

- Transmettre la fiche à la DASCO
- Modifier la fiche
- Supprimer la fiche
- Historique ; visualisation des étapes du traitement de la fiche
- Visualisation du contenu de la fiche

Nous allons transmettre la fiche aux utilisateurs concernés (ici les agents de la dasco au BAJJF) :

Resultat de la recherche					
Nombre de lignes par page : 50 Modifier					
Numéro de la demande	Etablissements	Type de sinistre	Urgence	Etat	Actions
2	PAUL VERLAINE	Dommages mobiliers	Important	Non traité	    

Informations complémentaires

Affecter à DASCO * : Utilisateurs Plan d'action -Déclarations de sinistres ▼

l'affectation d'une ressource

Sélectionnez les groupes de travail que vous souhaitez proposer aux utilisateurs lors de



Valider

Annuler

Il suffit de valider l'option proposée, : A partir de ce moment la fiche disparaît de la liste visible par l'établissement

En fonction des intervenants, les actions possibles sont différentes.

Résultat de la recherche

Nombre de lignes par page : 50  

Numéro de la demande	Etablissements	Type de sinistre	Urgence	Etat	Actions
2	PAUL VERLAINE	Dommages mobiliers	Important	Enregistrement	   

Il est possible de demander des précisions sur la déclaration transmise par l'établissement. Puis valider

Informations complémentaires

Eléments à compléter dans la
fiche : * :



Détailler l'état des mobiliers endommagés





Et transmettre à l'établissement.

Résultat de la recherche

Nombre de lignes par page : 50  

Numéro de la demande	Etablissements	Type de sinistre	Urgence	Etat	Actions
2	PAUL VERLAINE	Dommages mobiliers	Important	Information à fournir	   

Accepter le groupe destinataire proposé et valider

Informations complémentaires

Affecter à établissement * : Utilisateurs Plan d'action -Déclarations de sinistres

de l'affectation d'une ressource

Sélectionnez les groupes de travail que vous souhaitez proposer aux utilisateurs lors

Valider

Annuler

La fiche est en cours de traitement

IMPORTANT : A ce stade l'établissement doit consulter l'historique de la fiche pour connaître la nature des éléments à préciser

» Gestion des annuaires > Historique



Historique

Etablissements : PAUL VERLAINE

Action	Effectuée par	Date	Informations complémentaires
Transmettre à l'établissement	Julien ZAZZO	18 mars 2010 14:41:01	Affecter à établissement: -Déclarations de sinistres Utilisateurs Plan d'action
Eléments à préciser	Julien ZAZZO	18 mars 2010 14:35:56	Eléments à détailler l'état des mobiliers endommagés compléter dans la fiche :
Transmettre à DASCO	Julien ZINGRAFF	18 mars 2010 14:23:00	Affecter à DASCO: Utilisateurs Plan d'action -Déclarations de sinistres

Revenir à la liste

Modifier la fiche

Résultat de la recherche






Nombre de lignes par page : 50

Numéro de la demande	Etablissements	Type de sinistre	Urgence	Etat	Actions
2	PAUL VERLAINE	Dommages mobiliers	Important	En cours de traitement	    

puis enregistrer

Autres précisions :	<input type="text" value="Détérioration importante d'un fauteuil Louis XV"/>
Nom et qualité du déclarant :	<input type="text" value="test"/>

Transmettre les compléments à la DASCO en validant le groupe proposé

Résultat de la recherche					
Nombre de lignes par page : 50 <input type="button" value="Modifier"/>					
Numéro de la demande	Etablissements	Type de sinistre	Urgence	Etat	Actions
2	PAUL VERLAINE	Dommages mobiliers	Important	En cours de traitement	    

La fiche n'est plus visible par l'établissement, pour voir les éléments précisés ; ouvrir la fiche en MODIFICATION

La déclaration est complète, nous allons finaliser la fiche de ce sinistre.

Résultat de la recherche

Nombre de lignes par page : 50 Modifier





Numéro de la demande	Etablissements	Type de sinistre	Urgence	Etat	Actions
2	PAUL VERLAINE	Dommages mobiliers	Important	Enregistrement	    

Export des fiches de l'annuaire

Le dossier est terminé mais il reste consultable pour la DASCO et l'établissement concerné.

Résultat de la recherche

Nombre de lignes par page : 50 Modifier

Numéro de la demande	Etablissements	Type de sinistre	Urgence	Etat	Actions
2	PAUL VERLAINE	Dommages mobiliers	Important	Dossier terminé	   

Export des fiches de l'annuaire

Exporter les fiches : Export CSV Exporter le résultat de la recherche Exporter tout

SCHEMA DU PLAN D'ACTION

Le plan d'action fonctionne grâce à un système de workflow. Ce workflow permet de gérer un flux de tâches ou d'actions successives à réaliser par un certain nombre de personnes.

Ci-après le schéma du workflow :

